



Réunion d'information des parents d'élèves de 3^o

« Apprendre, comprendre l'orientation ici et maintenant, pour un ailleurs et un plus tard »

P.MERIEU



Objectifs de cette rencontre

- L'orientation en 3° /Plateforme en ligne de saisie des vœux d'orientation et d'affectation.
- La scolarité au lycée
 - Voie professionnelle
 - Voie générale et technologique
 - Le Lycée à l'Immaculée Conception
- Le brevet des collèges

Saisie des intentions et vœux d'orientation

- Du 16 Février au 10 Mars: les élèves et leur famille formulent les **vœux provisoires** sur la plateforme en ligne: <https://educonnect.education.gouv.fr/>
 - Seconde générale et technologique
 - Seconde professionnelle
 - 1^{ère} année de CAP

Je peux choisir jusqu'à 3 intentions d'orientations par ordre de préférence.

Connexion au service en ligne Orientation

Le compte d'un représentant légal permet de saisir les intentions et les vœux d'orientation et d'accuser réception de l'avis donné par le conseil de classe.

Le compte d'un élève permet uniquement de consulter les saisies effectuées par le représentant légal.

Le compte ÉduConnect peut donner accès :

- aux démarches en ligne, comme la fiche de renseignements, la demande de bourse, etc ;
- à l'espace numérique de travail (ENT) ;
- au livret scolaire.

Je sélectionne mon profil



Représentant légal

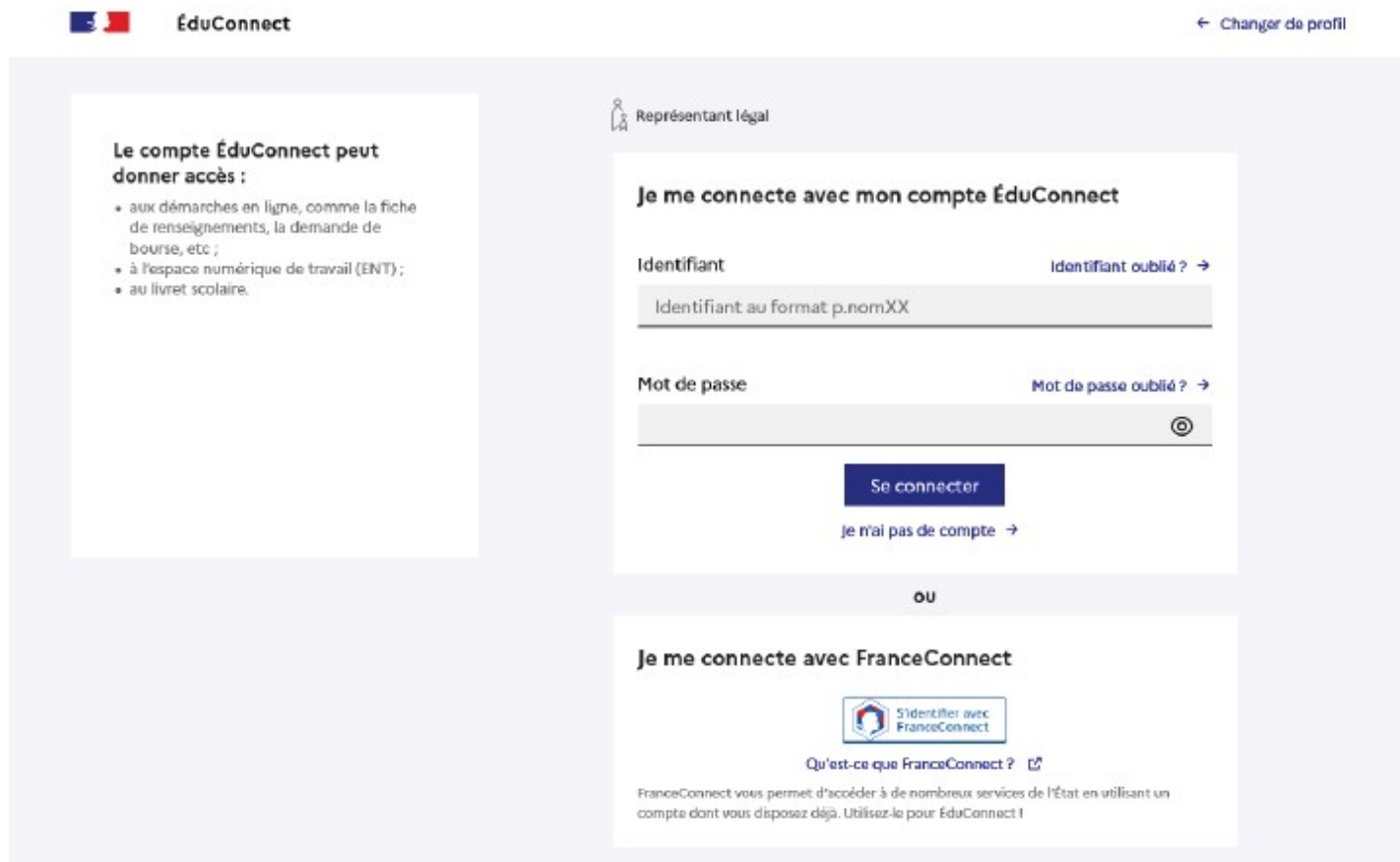


Élève

Connexion au service en ligne Orientation

Connexion au portail Scolarité services avec mon compte EduConnect.

Accès avec l'identifiant et le mot de passe transmis par le chef d'établissement.



The screenshot shows the EduConnect login interface. At the top left is the French flag and the text 'ÉduConnect'. At the top right is a link '← Changer de profil'. Below the header, on the left, is a box titled 'Le compte ÉduConnect peut donner accès :' containing a list of services. On the right, there are two main login sections. The first is 'Je me connecte avec mon compte ÉduConnect', which includes fields for 'Identifiant' (with a 'Identifiant oublié ? →' link) and 'Mot de passe' (with a 'Mot de passe oublié ? →' link and a visibility icon). Below these fields is a 'Se connecter' button and a link 'Je n'ai pas de compte →'. Below this section is the word 'ou'. The second section is 'Je me connecte avec FranceConnect', featuring a 'S'identifier avec FranceConnect' button, a link 'Qu'est-ce que FranceConnect ? ↗', and a paragraph explaining that FranceConnect allows access to various state services using an existing account.

ÉduConnect ← Changer de profil

Le compte ÉduConnect peut donner accès :

- aux démarches en ligne, comme la fiche de renseignements, la demande de bourse, etc ;
- à l'espace numérique de travail (ENT) ;
- au livret scolaire.

Je me connecte avec mon compte ÉduConnect

Identifiant Identifiant oublié ? →

Identifiant au format p.nomXX

Mot de passe Mot de passe oublié ? →

Se connecter

Je n'ai pas de compte →

ou

Je me connecte avec FranceConnect

S'identifier avec FranceConnect

Qu'est-ce que FranceConnect ? ↗

FranceConnect vous permet d'accéder à de nombreux services de l'État en utilisant un compte dont vous disposez déjà. Utilisez-le pour ÉduConnect !

Accès aux services en ligne dans le menu [Mes services](#).

Vous avez un ou plusieurs enfants scolarisés à l'école élémentaire, au collège ou au lycée...

Vos services en ligne sont dans **le menu [Mes services](#)**.

Retrouvez sur le portail [Scolarité Services](#) toutes les informations dont vous avez besoin pour suivre la scolarité et réaliser rapidement certaines démarches en ligne.

Vous pouvez par exemple...

Dès l'école élémentaire :

- Consulter le livret du CP à la 3e et télécharger notamment les diverses attestations présentes
- Si votre enfant entre en 6e : l'inscrire dans son collège (s'il propose le service)

À partir du collège :

- Vérifier vos informations personnelles ainsi que celles de votre enfant et, si besoin mettre à jour vos données (adresse, téléphone, courriel, etc.)
- Faire une demande de bourse
- Suivre la phase d'orientation en fin de 3e
- ...d'autres services peuvent être proposés par l'établissement de votre enfant

Progressivement, le portail [Scolarité Services](#) s'enrichira de nouvelles fonctionnalités pour faciliter votre quotidien.

Vos services en ligne sont dans le menu [Mes services](#).

Connexion au service en ligne Orientation

Sur la page d'accueil de Scolarité services je clique sur Orientation à partir de la date indiquée par le chef d'établissement.



The screenshot shows the 'Mes services' (My services) section of the Scolarité services portal. The page has a dark blue header with the title 'Mes services' and a user profile icon. Below the header, there is a sidebar on the left with a list of services: 'Actualités', 'Bourse de lycée', 'Orientation' (highlighted with a yellow box), 'Affectation', 'Fiche de renseignements', and 'Paiement des factures'. The main content area on the right is titled 'Message de l'établissement' and contains the text 'Bienvenue sur Scolarité services.' At the bottom of the page, there is a dark blue footer with the text 'Une question, besoin d'aide ?' and a button labeled 'Assistance' with a help icon.

3. Validation des intentions d'orientation

Validation des intentions d'orientation

Intentions d'orientation

Deuxième trimestre

DEMANDE(S) DES REPRÉSENTANTS LÉGAUX / Intention(s) d'orientation.



Vous devez valider vos intentions afin qu'elles soient prises en compte.

Vous devez obligatoirement saisir une voie d'orientation.

Vous pouvez en saisir jusqu'à 3.

Leur ordre d'affichage correspond à votre ordre de préférence.



Rang 1

2^{de} générale et technologique ou 2^{de} STHR



+ Ajouter une intention

Annuler

Valider les intentions

Le récapitulatif des intentions d'orientation doit être validé pour être enregistré.

Un courriel avec le récapitulatif des intentions d'orientation saisies est transmis à chaque représentant légal.

Les intentions peuvent être modifiées jusqu'à la fermeture du service.

Intentions d'orientation

Deuxième trimestre

DEMANDE(S) DES REPRÉSENTANTS LÉGAUX / Intention(s) d'orientation.



Vos intentions ont bien été validées

Un courriel de confirmation va être envoyé aux représentants légaux si une adresse électronique valide est indiquée dans leur fiche de renseignements.

Vous pouvez modifier vos demandes d'orientation jusqu'à la fermeture du service en ligne.

“ Nous souhaitons pour la rentrée prochaine :

Rang 1

1^{re} année de CAP

Spécialité : Aéronautique ou boulanger

Statut : apprenti, scolaire

Rang 2

2^{de} générale et technologique ou 2^{de} STHR

[Modifier les intentions](#)

4. Consultation et accusé de réception de l'avis provisoire du conseil de classe

Consultation et accusé de réception de l'avis provisoire du conseil de classe

L'accusé de réception des avis du conseil de classe pourra être effectué indifféremment par l'un ou l'autre des représentants légaux.

① Actualités

📚 Bourse de lycée

| ② Orientation

③ Affectation

📄 Fiche de renseignements

💰 Paiement des factures

Phase provisoire
Intentions
Courant 2^e trimestre

Phase provisoire
Avis provisoires
Après le conseil de
classe du 2^e
trimestre

Phase définitive
Choix définitifs
Courant 3^e trimestre

Phase définitive
Propositions
Après le conseil de
classe du 3^e
trimestre

Après avoir pris connaissance de l'avis du conseil de classe, vous accusez réception des avis provisoires. Pour préparer votre choix définitif, vous pouvez prendre rendez-vous avec le professeur principal et le psychologue de l'éducation nationale.

La participation aux journées portes ouvertes des lycées et aux salons d'orientation permet de poursuivre la réflexion. A partir du mois d'avril, vous pouvez consulter dans le service en ligne Affectation les offres de formation après la 3^e pour vous informer.

Je consulte et j'accuse réception des avis provisoires du conseil de classe

🕒 Actualités

🎓 Bourse de lycée

🕒 Orientation

📄 Fiche de renseignements

Avis provisoires

Deuxième trimestre : AVIS PROVISOIRE(S) D'ORIENTATION

Le conseil de classe répond aux demandes des représentants légaux :



Cet avis ne constitue en aucun cas une décision d'orientation

Il doit vous permettre de poursuivre la réflexion sur le projet de formation de votre enfant avant de formuler des choix définitifs au troisième trimestre.

Rang 1 : 2^{de} générale et technologique ou 2^{de} STHR

Avis défavorable

Rang 2 : 2^{de} professionnelle

Avis favorable

Spécialité ou famille de métiers demandée : métiers de la relation client
Sous statut scolaire.

Spécialité ou famille de métiers conseillée par le conseil de classe :
Alimentation

Recommandation(s) du conseil de classe pour une voie d'orientation non demandée par les représentants légaux :

1^{re} année de CAP

Les familles peuvent consulter l'avis provisoire pour chaque intention, les recommandations et les motivations du conseil de classe

- Du 9 Mai au 26 Mai : Les élèves et leur famille saisissent leurs **vœux définitifs d'orientation**. Il est possible de saisir jusqu'à 3 choix en les classant par ordre de préférence.
- Après le conseil de classe du 3^e trimestre (07 Juin) : Les élèves et leur famille se connectent pour **consulter la proposition du conseil de classe**.
 - ***Je l'accepte*** ☾ La décision d'orientation de mon enfant est définitive. La procédure est terminée.
 - ***Je refuse*** ☾ Je prends immédiatement contact avec le chef d'établissement

2. Saisie des choix définitifs

Présentation de chaque phase pour repérer les différentes étapes.

Mes services



- Actualités
- Bourse de lycée
- Orientation**
- Affectation
- Fiche de renseignements

Phase provisoire	Phase provisoire	Phase définitive	Phase définitive
Intentions Courant 2 ^e trimestre	Avis provisoires Après le conseil de classe du 2 ^e trimestre	Choix définitifs Courant 3 ^e trimestre	Propositions Après le conseil de classe du 3 ^e trimestre

Vous formulez vos choix définitifs qui seront étudiés par le conseil de classe du troisième trimestre. Vous pourrez alors consulter les propositions émises par ce dernier et y répondre.

Vous pouvez avec votre enfant vous informer sur les établissements proposant les formations envisagées et conseillées par le conseil de classe en consultant les offres de formations après la 3^e dans le [service en ligne affectation](#) .

Je formule les choix définitifs d'orientation

Une question, besoin d'aide ?

Assistance  

Saisie des choix définitifs

Le bouton « + Ajouter un choix définitif » ouvre une pop-up qui permet la sélection d'une voie d'orientation, les choix doivent être validés pour être enregistrés.

① Actualités

🎒 Bourse de lycée

| ⌚ Orientation

📍 Affectation

📄 Fiche de
renseignements

Choix définitifs

Troisième trimestre

DEMANDE(S) DES REPRÉSENTANTS LÉGAUX / Choix définitif(s).



Vous devez valider vos choix définitifs afin qu'ils soient pris en compte.

Vous devez obligatoirement saisir une voie d'orientation.

Vous pouvez en saisir jusqu'à 3.

Leur ordre d'affichage correspond à votre ordre de préférence.

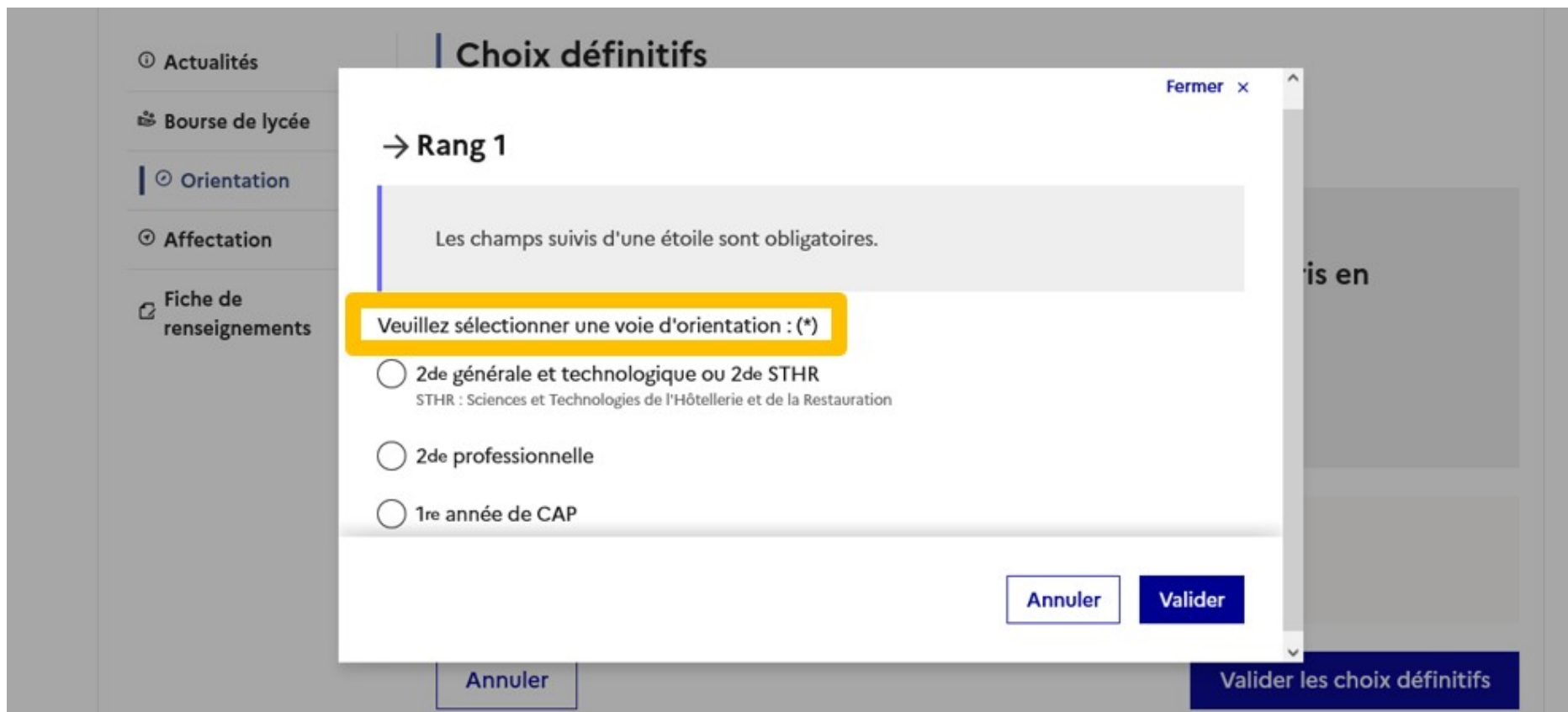
+ Ajouter un choix définitif

Annuler

Valider les choix définitifs

Saisie des choix définitifs

La sélection d'une voie se fait dans l'ordre de préférence, il est possible de les modifier jusqu'à la fermeture du service en ligne Orientation à la date indiquée par le chef d'établissement.



Actualités

Bourse de lycée

Orientation

Affectation

Fiche de renseignements

Choix définitifs

Fermer x

→ Rang 1

Les champs suivis d'une étoile sont obligatoires.

Veuillez sélectionner une voie d'orientation : (*)

☐ 2de générale et technologique ou 2de STHR
STHR : Sciences et Technologies de l'Hôtellerie et de la Restauration

☐ 2de professionnelle

☐ 1re année de CAP

Annuler Valider

Annuler Valider les choix définitifs

4. Réponse aux propositions du conseil de classe

Réponse aux propositions du conseil de classe

L'un ou l'autre des représentants légaux peut répondre aux propositions du conseil de classe.

① Actualités

🎓 Bourse de lycée

| ⌚ Orientation

📍 Affectation

📄 Fiche de renseignements

Phase provisoire
Intentions
Courant 2^e trimestre

Phase provisoire
Avis provisoires
Après le conseil de
classe du 2^e
trimestre

Phase définitive
Choix définitifs
Courant 3^e trimestre

Phase définitive
Propositions
Après le conseil de
classe du 3^e
trimestre

Le conseil de classe a étudié vos choix et vous pouvez consulter ses propositions définitives et donner votre réponse :

- d'accord : la proposition du conseil de classe devient la décision d'orientation, notifiée par le chef d'établissement ;
- pas d'accord : le dialogue continue, prenez contact avec le chef d'établissement.

Je consulte et je réponds aux propositions du conseil de classe

Affectation : Choix de l'établissement

① Actualités

📖 Bourse de lycée

📍 Orientation

📍 Affectation

📄 Fiche de renseignements

Phase provisoire
Intentions
Courant 2^e trimestre

Phase provisoire
Avis provisoires
Après le conseil de
classe du 2^e
trimestre

Phase définitive
Choix définitifs
Courant 3^e trimestre

Phase définitive
Propositions
Après le conseil de
classe du 3^e
trimestre

Le conseil de classe a étudié vos choix et vous pouvez consulter ses propositions définitives et donner votre réponse :

- d'accord : la proposition du conseil de classe devient la décision d'orientation, notifiée par le chef d'établissement :



CHOISIR SON AFFECTATION

DEMANDER UNE FORMATION ET UN ÉTABLISSEMENT APRÈS LA 3^E

Découvrez les offres de formation possibles après le collège.

CONSULTER LE CATALOGUE DE L'ANNÉE DERNIÈRE

À partir du 7 avril 2023, consultez le nouveau catalogue.

CONSULTATION

7 AVRIL À 14:00 AU 9 MAI À 13:59

Je consulte le catalogue 2023 à jour.

DEMANDES

9 MAI À 14:00 AU 30 MAI À 23:59

Je valide mes demandes d'affectation.

TRAITEMENT

31 MAI À 00:00 AU 27 JUIN À 14:29

Mon dossier est en cours de traitement.

RÉSULTAT

À PARTIR DU
27 JUIN À 14:30

Je consulte le résultat de mes demandes.

MENU

Ces indications tiennent compte du fuseau horaire où vous vous trouvez.



2-2 : Recherche des formations



CHOISIR SON AFFECTATION

DEMANDER UNE FORMATION ET UN ÉTABLISSEMENT APRÈS LA 3^E



QUOI

formation, établissement ou mots-clés



OÙ

ville ou département



Accédez aux offres de formation proposées dans Affelnet par les lycées, les CFA, les établissements maritimes et agricoles en France.

RECHERCHER





Recherche possible par type de formation, par établissement, par ville ou département.

DEMANDER UNE FORMATION ET UN ÉTABLISSEMENT APRÈS LA 3^E

QUOI formation, établissement ou n OÙ aveyron RECHERCHER ?

98 offre(s) trouvée(s) correspondant à vos critères de recherche **FILTRES AVANCÉS**

CLASSE DE SECONDE GÉNÉRALE ET TECHNOLOGIQUE
Secteur privé, Statut scolaire
Lycée général privé Immaculée Conception, Espalion
12 - ESPALION
Ajouter à mes demandes

CLASSE DE SECONDE GÉNÉRALE ET TECHNOLOGIQUE
Lycée général privé Immaculée Conception
12 - ESPALION
Privé Scolaire Modalités particulières

FICHE ÉTABLISSEMENT
FICHE FORMATION

INFORMATIONS PLAN

Vous venez d'ajouter une demande à votre liste de vœux d'affectation. Pour qu'elle soit prise en compte, vous devez vous rendre sur la page "Vos demandes" pour valider ou modifier la sélection et terminer la procédure. Ou vous pouvez ajouter d'autres demandes.

VOIR ET VALIDER MES DEMANDES

AJOUTER D'AUTRES DEMANDES

IMPORTANT

Les vœux pour un établissement
l'agriculture ne tiennent pas compte

2-3 : Rang et Validation des formations



CHOISIR SON AFFECTATION

DEMANDER UNE FORMATION ET UN ÉTABLISSEMENT APRÈS LA 3^E

Sur cet écran, vous pouvez modifier le rang de vos vœux.
(Le rang du vœu est très important)

[Retour à la page d'accueil](#)



RANG 1



CLASSE DE SECONDE GÉNÉRALE ET TECHNOLOGIQUE

Lycée général privé Immaculée Conception
12 - ESPALION



RANG 2



CLASSE DE SECONDE GÉNÉRALE ET TECHNOLOGIQUE

Lycée général et technologique Alexis Monteil
12 - RODEZ



RANG 3



CLASSE DE SECONDE GÉNÉRALE ET TECHNOLOGIQUE

Lycée général Ferdinand Foch
12 - RODEZ



[Ajouter d'autres demandes](#)

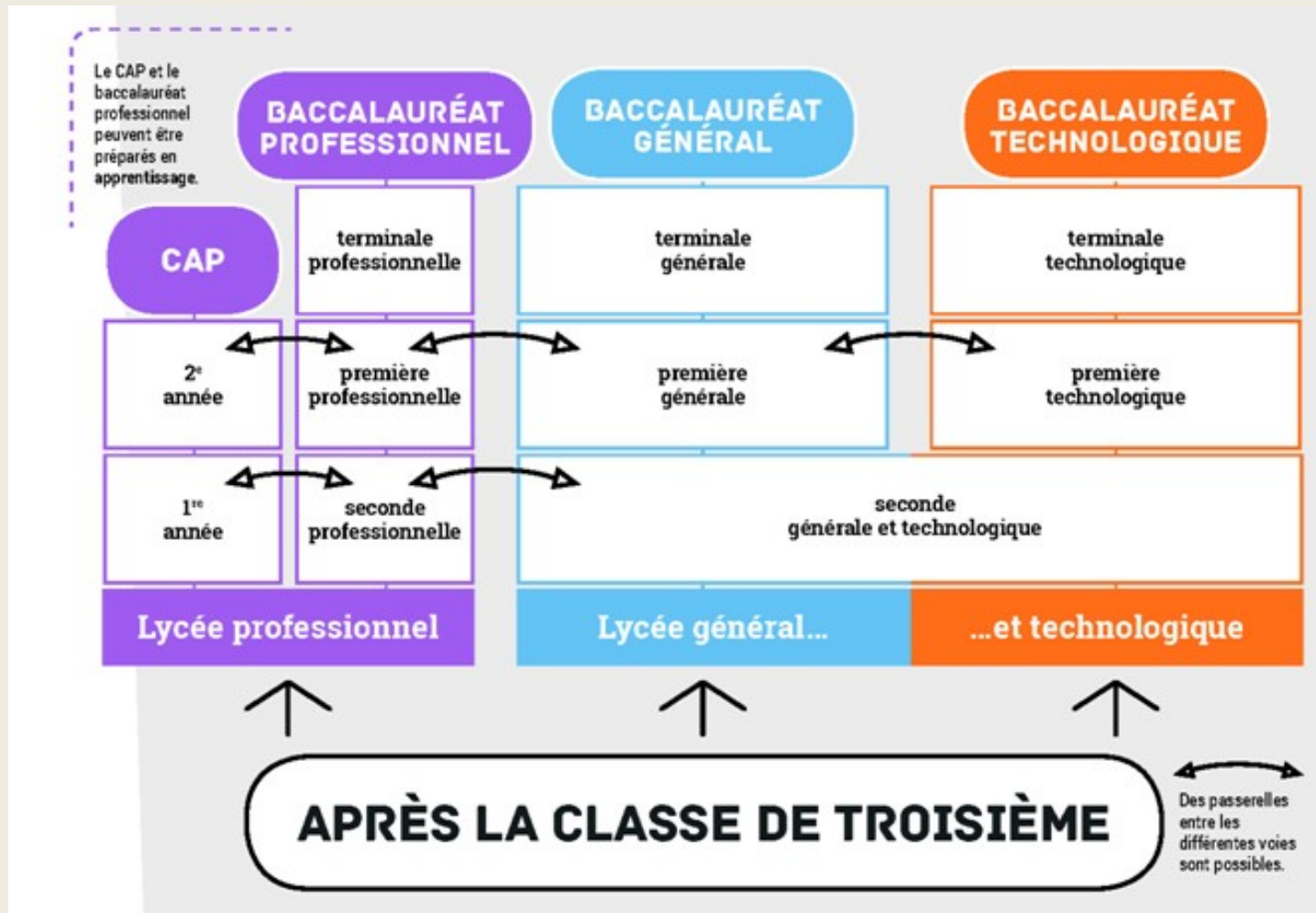
Vous devez enregistrer vos demandes pour que la sélection soit prise en compte.

VALIDER LES DEMANDES



Valider les demandes . Vous pouvez cependant modifier vos vœux
Jusqu'au 30 mai. (Il est possible que l'application
vous demande de vous reconnecter)

La scolarité au lycée



La voie professionnelle

- La voie professionnelle permet aux élèves de suivre des enseignements concrets pour apprendre un métier rapidement.
-
- Deux diplômes professionnels peuvent être préparés :
 - Le CAP, en 2 ans, pour une insertion immédiate dans l'emploi ou une poursuite d'études;
 - Le baccalauréat professionnel, en 3 ans, pour s'insérer dans l'emploi ou poursuivre des études supérieures.
-
- La formation peut être suivie :
 - Sous statut scolaire dans un lycée, avec des périodes de stage en entreprise chaque année ;
 - En apprentissage dans un lycée ou dans un CFA, avec un contrat de travail auprès d'un employeur.
- Attention certaines formations ont un recrutement particulier courant mars (lettre de motivation, entretien...)

La seconde générale et technologique:

Des enseignements communs en seconde

Français	Physique chimie
Histoire géographie	Sciences de la vie et de la Terre
Langue vivante A et langue vivante B	Éducation physique et sportive
Sciences économiques et sociales	Enseignement moral et civique
Mathématiques	NOUVEAU Sciences numériques et technologie

Plus

d'accompagnement

- **Un test de positionnement en début d'année** pour vous permettre de connaître vos acquis et vos besoins en français et en mathématiques.
- **Un accompagnement personnalisé** en fonction de vos besoins.
- **Du temps consacré à l'orientation :** découverte de formations, de secteurs professionnels, etc.

La seconde générale et technologique est commune à tous les élèves.

Au cours de cette année, chaque élève réfléchit à la suite de son parcours en voie générale ou technologique.

DES OPTIONS. Pourquoi en choisir ?

- pour obtenir des points en plus pour le bac ;
- pour enrichir vos compétences ;
- pour valoriser son dossier et faire qu'il soit remarqué par les formations de l'enseignement supérieur. Souvent, ces établissements recherchent des profils atypiques, des passionnés, des étudiants entrepreneurs...



La voie technologique en 1ère et Terminale

Tous les élèves suivent des enseignements communs :

- Français / Philosophie
- Histoire – géographie
- Enseignement moral et civique
- Langue vivante A et langue vivante B
- Education physique et sportive
- Mathématiques

Chaque série permet d'approfondir des enseignements de spécialité concrets et pratiques pour bien préparer aux études supérieures.

Les élèves suivent des enseignements de spécialité de la série choisie :

- ST2S : Sciences et technologies de la santé et du social
- STL : Sciences et technologies de laboratoire
- STD2A : Sciences et technologies du design et des arts appliqués
- STI2D : Sciences et technologies de l'industrie et du développement durable
- STMG : Sciences et technologies du management et de la gestion
- STHR : Sciences et technologies de l'hôtellerie et de la restauration
- TMD : Techniques de la musique et de la danse
- STAV : Sciences et technologies de l'agronomie et du vivant (dans les lycées agricoles uniquement)

Le Baccalauréat général

- Plus de liberté de choix
- Favoriser et valoriser le travail régulier : Prise en compte des bulletins de notes de 1^{ère} et Terminale et 40% du baccalauréat se passe en contrôle continu au sein de l'établissement.
- Mieux préparer les élèves au supérieur : Matières, oraux et orientation



BACCALAURÉAT 2021

LA VOIE GÉNÉRALE PREMIÈRE ET TERMINALE

1 Socle de culture commune

	Première	Terminale
→ Français	4 h	-
→ Philosophie	-	4 h
→ Histoire géographie	3 h	3 h
→ Enseignement moral et civique	0 h 30	0 h 30
→ Langue vivante 1 et Langue vivante 2	4 h 30	4 h
→ Éducation physique et sportive	2 h	2 h
→ Humanités scientifiques et numériques	2 h	2 h

TOTAL
horaire élève

Première
16 h

Terminale
15 h 30

2 Disciplines de spécialité

	Première	Terminale
→ Arts	4 h	6 h
→ Écologie, agronomie et territoires	4 h	6 h
→ Histoire géographie, géopolitique et sciences politiques	4 h	6 h
→ Humanités, littérature et philosophie	4 h	6 h
→ Langues et littératures étrangères	4 h	6 h
→ Mathématiques	4 h	6 h
→ Numérique et sciences informatiques	4 h	6 h
→ Sciences de la vie et de la Terre	4 h	6 h
→ Sciences de l'ingénieur*	-	-
→ Sciences économiques et sociales	4 h	6 h
→ Physique chimie	4 h	6 h

Première **12 h**

3 disciplines

Terminale **12 h**
2 disciplines
parmi les 3 suivies
en première

TOTAL
horaire élève

Première
28 h

Terminale
27 h 30

3 Orientation

→ Durée 1 h 30 par semaine

4 Enseignements facultatifs

- Maximum 1 enseignement en première et choix possible d'un second en terminale
- Libre choix
- Durée 3 h

* Horaires spécifiques, en lien avec la voie technologique

ARTS

LCA

EPS

LV3

MATHÉMATIQUES
EXPERTES

MATHÉMATIQUES
COMPLÉMENTAIRES

DRUIT ET GRANDS
ENJEUX DU MONDE
CONTEMPORAIN

ENSEIGNEMENTS DE SPÉCIALITÉ

3 SPÉCIALITÉS
EN 1^{RE}

2 SPÉCIALITÉS
EN T^{le}



Humanités, littérature et philosophie

Réflexion et étude de
nombreux textes littéraires
et philosophiques de
l'Antiquité à nos jours

Mathématiques

Modélisation du réel, accès
à l'abstraction, raisonnement
et résolution de problèmes

Sciences de la vie et de la Terre

Organisation du vivant,
structure de la planète,
corps humain, santé et
grands enjeux planétaires
contemporains

Langues, littératures et cultures étrangères et régionales

Maîtrise d'une langue vivante
et connaissance approfondie
de sa culture

7 spécialités

Histoire géographie, géopolitique et sciences politiques

Compréhension du monde
contemporain par l'étude des
enjeux politiques, sociaux
et économiques, avec une
réflexion approfondie sur les
relations internationales

Sciences économiques et sociales

Économie, sociologie et
sciences politiques pour
comprendre les grands
enjeux de société

Physique chimie

Organisation
et transformation
de la matière, mouvements
et interactions, conversions
et transferts d'énergie,
ondes et signaux



Nouvelle spécialité : Education physique, pratiques et cultures sportives



LYCEE IIC ESPALION



Lancement dès la rentrée de septembre 2022

en classe de Première de l'EDS EPPCS :

Education Physique, Pratiques et Culture Sportives

Le Plus pour les élèves :

- 3h d'EPS en plus par semaine.
- 1h de cours théorique pour préparer aux métiers de l'entraînement sportif, des loisirs, de la santé ou du bien-être, de l'enseignement, du management ou de la protection des personnes.
- Une spécialité coefficient 16 pour le Baccalauréat avec 3 types de contenus : De la pratique d'APSA Activités physique, sportive et artistique ; Des contenus théoriques relatifs à la culture sportive ; Des mises en situation et conduite de projet.

Pour Postuler :

Remplir une fiche de candidature disponible sur l'ENT ou au secrétariat avec l'avis des enseignants et ses motivations.

Pour plus de renseignements :

- Contactez Mr IZARD, Responsable de l'EDS EPPCS
- Contactez le Secrétariat d'Accueil de l'établissement.

Lycée IIC :

05.65.51.11.70

secretiariat.immac@gmail.com

G. IZARD : Professeur d'EPS

izard_guillaume@hotmail.com



*Parcours
international*



LYCÉE IMMACULÉE CONCEPTION
ESPALION

Le Parcours international au Lycée Immaculée Conception

Dans le cadre de son Ouverture à l'Europe et à l'International, le Lycée Immaculée Conception propose à ses élèves de suivre un **parcours international** tout au long de leur scolarité de lycée.



En classe de Seconde

- Une mobilité individuelle avec réciprocité: une immersion de deux mois dans un établissement scolaire espagnol, *El Colegio Antonio Machado* à Saragosse (Espagne)
- La Section européenne Anglais - EPS



En classe de Première

- La Section européenne Anglais - EPS
- Participation à un programme d'échange avec un établissement étranger



En classe de Terminale

- La validation du baccalauréat avec la mention Section européenne Anglais - EPS
- La préparation à la Certification Cambridge

**Ensemble,
donnons une couleur internationale à la scolarité de votre enfant !**

Invitation aux portes ouvertes le
Samedi 25 Mars

Brevet des collèges

L'ÉVALUATION DU SOCLE

400 POINTS

Le socle commun de connaissances, de compétences et de culture, c'est **ce que votre enfant doit savoir à la fin de sa scolarité obligatoire** (à l'âge de 16 ans).

À la fin de l'année, les professeurs évaluent les acquis des élèves prévus par le socle. Ils utilisent les **4 appréciations** suivantes qui correspondent chacune à un nombre de points. C'est leur addition qui donne le résultat de votre enfant à l'évaluation.

MAÎTRISE INSUFFISANTE → 10 points

MAÎTRISE FRAGILE → 25 points

MAÎTRISE SATISFAISANTE → 40 points

TRÈS BONNE MAÎTRISE → 50 points

EN OPTION Des enseignements facultatifs (latin, grec, langues régionales...) peuvent permettre d'obtenir jusqu'à **20 points supplémentaires**.

LES ÉPREUVES FINALES

400 POINTS



ÉPREUVE 2

MATHÉMATIQUES

Exercices, dont certains assortis de tableaux ou de schémas, et un exercice d'informatique.

2 h | écrit | 100 POINTS

ÉPREUVE 4

SCIENCES

Physique-chimie, sciences de la vie et de la Terre et technologie (2 épreuves sur les 3).

1 h | écrit | 50 POINTS



ÉPREUVE 1

FRANÇAIS

Explication d'un extrait de texte littéraire + dictée + grammaire + exercice de réécriture et rédaction.

3 h | écrit | 100 POINTS

ÉPREUVE 3

HISTOIRE GÉOGRAPHIE ET ENSEIGNEMENT MORAL ET CIVIQUE

Analyse de documents et de cartes...

2 h | écrit | 50 POINTS

ÉPREUVE 5

ORAL

Chaque élève présente un projet mené en histoire des arts ou dans le cadre d'un EPI ou de l'un des parcours éducatifs. L'exposé est suivi d'un entretien.

15 min. | oral individuel | 100 POINTS

ou

25 min. | oral collectif | 100 POINTS

L'ÉLÈVE EST REÇU

S'IL OBTIENT 400 POINTS SUR 800

+ DE 480 POINTS
MENTION
ASSEZ BIEN

+ DE 560 POINTS
MENTION
BIEN

+ DE 640 POINTS
MENTION
TRÈS BIEN

LES ÉTAPES DU BREVET

à partir de novembre

Les élèves de 3^e des établissements publics et privés sous contrat sont inscrits au brevet par l'intermédiaire des chefs d'établissement

dès avril

Épreuve orale

fin juin

Épreuves écrites

début juillet

Résultats du brevet

septembre octobre

Remise du diplôme du brevet dans le cadre d'une cérémonie républicaine

Dates des épreuves écrites

Épreuve	Date
 Français 1re partie (grammaire et compétences linguistiques - compréhension et compétences d'interprétation - dictée)	lundi 26 juin - 9h à 10h30
 Français 2e partie (rédaction)	lundi 26 juin - 10h45 à 12h15
 Mathématiques	lundi 26 juin - 14h30 à 16h30
 Histoire-géographie enseignement moral et civique	mardi 27 juin - 9h à 11h
 Sciences (physique-chimie et/ou sciences de la vie et la Terre et/ou technologie)	mardi 27 juin - 13h30 à 14h30



Jeudi 9 juin 2022

Convocation individuelle à un horaire précis
L'épreuve à lieu dans l'établissement

L'épreuve orale au brevet est une soutenance de projet.

- Elle se déroule en deux temps : un exposé de 5 minutes et un entretien de 10 minutes avec le jury.
- Le jury est composé d'au moins deux professeurs
- Présentation d'un projet qui a été mené dans le cadre des enseignements ou dans le cadre d'un des parcours éducatifs.
- Il est possible de passer l'épreuve par groupe de deux. Dans ce cas, chaque élève fait un exposé de 5 minutes, puis le jury interroge l'ensemble du groupe pendant 10 minutes.

Une partie de l'exposé peut être présenté dans une langue étrangère ou régionale.

Date à retenir : Jeudi 25 mai : Oral d'entraînement

Jeudi 15 juin : Oral DNB

Ce n'est pas le projet lui-même qui sera évalué mais ce qui a été appris grâce à lui et la capacité à le présenter de manière claire

Certification PIX

certification des compétences numériques

CRCN

CADRE DE RÉFÉRENCE DES COMPÉTENCES NUMÉRIQUES

5 DOMAINES POUR 16 COMPÉTENCES



Information et données

concerne la **recherche et la veille d'information**, la **gestion** et le **traitement des données**



Communication et collaboration

traite de ce qui relève du **partage** et de la **publication** de contenus, des **interactions** et de la **collaboration** pour coproduire des ressources, des connaissances ou des données



Création de contenus

se rapporte à la **création de contenus numériques**, du plus simple au plus élaboré, y compris des **programmes informatiques**



Protection et sécurité

concerne la **sécurité du matériel**, la **santé**, l'**environnement** et la **protection des données personnelles**



Environnement numérique

traite des compétences qui permettent à un individu de **s'insérer dans un monde numérique** et de comprendre son fonctionnement

La certification en 3e
Points clés :

- une session de certification dure 2h (1h45 de test effectif)
- les élèves doivent être “certifiables”, c’est à dire avec un profil Pix avec au moins 5 compétences positionnées sur le niveau 1.
- un test personnalisé généré à partir du profil de l’élève
- passage de la certification Pix valable pour 3 ans

La certification des élèves de 3e, obligatoire, se déroulera le jeudi 11 mai
Autre date à retenir : ASSR2 (semaine du 30 mai au 2 juin)

Résultats du DNB



Au plus tard : 07 juillet 2023

